

网站使用手册

目录

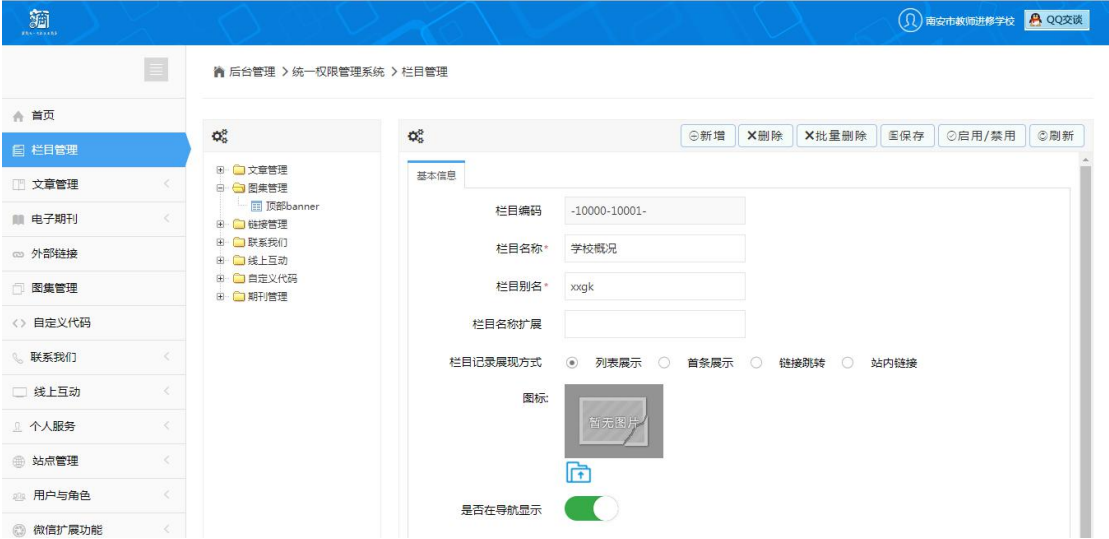
一. 整体概况.....	2
二. 栏目管理.....	2
1. 新增.....	3
2. 修改.....	4
3. 删除.....	4
4. 禁用/启用.....	5
5. 刷新.....	5
三. 文章管理.....	6
1. 标签管理.....	6
2. 内容管理.....	6
① 新增.....	6
② 编辑.....	7
③ 删除.....	7
④ 发布.....	7
⑤ 取消发布.....	7
⑥ 移动.....	8
⑦ 复制.....	8
⑧ 排序.....	9
⑨ 预览.....	9
⑩ 导入文章.....	10
四. 项目外部链接.....	10
1. 分类管理.....	10
2. 内容管理.....	10
① 新增.....	11
② 复制.....	11
③ 修改.....	11
④ 删除.....	12
⑤ 排序.....	12
⑥ 移动.....	12
⑦ 发布.....	13
⑧ 取消发布.....	13
五. 图集管理.....	13
1. 分类管理.....	13
2. 内容管理.....	13
① 新增.....	13
② 修改.....	14
③ 删除.....	14
六. 自定义代码.....	14
1. 分类管理.....	14
2. 内容管理.....	14
① 新增.....	14

② 修改.....	15
③ 删除.....	15
七. 联系我们.....	15
1. 一键导航.....	15
2. 联系方式.....	15
八. 线上互动.....	15
1. 留言板.....	15
九. 个人服务.....	15
1. 个人信息.....	15
2. 密码修改.....	16
十. 用户与角色.....	16
1. 用户管理.....	16
① 新增.....	16
② 编辑.....	17
③ 删除.....	18
④ 启用/禁用.....	18
⑤ 刷新.....	18
2. 角色管理.....	18
十一. 站点管理.....	19
1. 菜单项管理.....	19
2. 日志管理.....	19
十二. 系统设置中心.....	19
1. 访问统计.....	19
2. 网站信息.....	20

一．整体概况

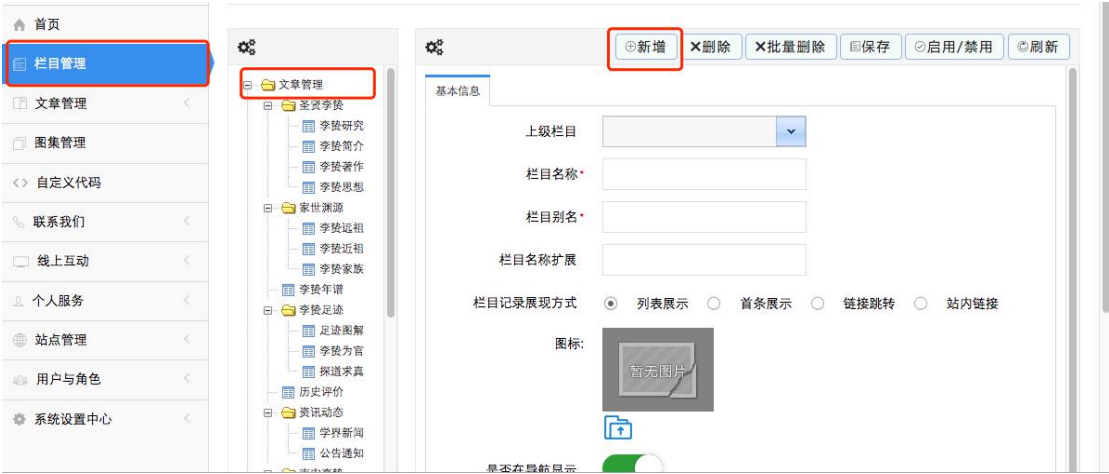
我司当前提供的网站系统主要包括：文章模块、外部链接模块、图集模块、自定义代码模块、联系我们模块、线上互动模块、电子期刊模块、个人服务、站点管理、用户与角色、微信拓展功能、系统设置中心。

二．栏目管理



可对整个系统进行栏目管理。包括是否设置图标、是否显示在前台，对应加载的样式模板。均可通过该后台设置。栏目前期一般由我司负责完成，后期可交由客户自行管理。设置不同的该模块操作前期可让我司预先设置完成，后期如需变更，可自行维护。

1. 新增



点击具体的父类节点，点击新增。

新增

删除

批量删除

保存

启用/禁用

刷新

学校概况

栏目名称*

栏目别名*

栏目名称扩展

栏目记录展现方式

列表展示

头条展示

链接跳转

站内链接

图标:

暂无图片

是否在导航显示

列表页模板

/list.php

详情页模板

/detail.php

排序值

1

栏目名称必须填写，栏目别称则由名称首字母自动生成，用户也可自行修改。栏目记录展现方式、列表页模板、详情页模板，一般使用默认即可。排序值可自行填写，越大的默认放前面。

2. 修改

新增

删除

批量删除

保存

启用/禁用

刷新

-10000-10001-10002-

栏目名称*

校园新闻

栏目别名*

XYXW

栏目名称扩展

栏目记录展现方式

列表展示

头条展示

链接跳转

站内链接

图标:

暂无图片

是否在导航显示

列表页模板

/list.php

详情页模板

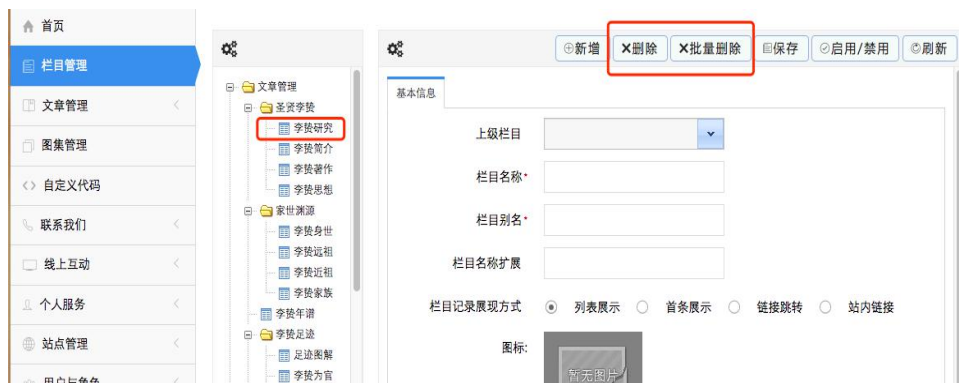
/detail.php

排序值

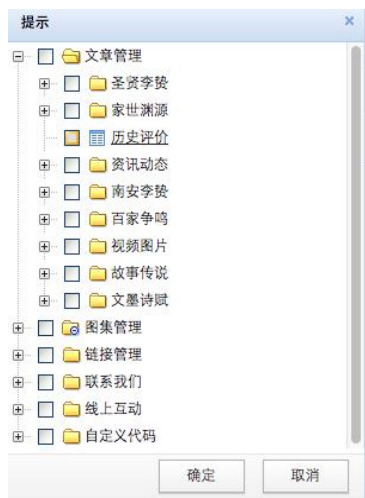
1

修改相关信息，点击保存即可完成修改工作

3. 删除



点击具体某个节点，即可删除特定节点，点击批量删除，可现实弹框，点选具体节点，提交后即可删除。



注：如有子节点，需先将子节点删除，方可删除父节点，该功能有利于避免大规模误操作导致的删除。

4. 禁用/启用

点击禁用，则前台不会展示出来，且无法访问，切换为启用，则可访问。

5. 刷新

点击刷新，即可刷新右侧树形结构、右侧表单两大块。

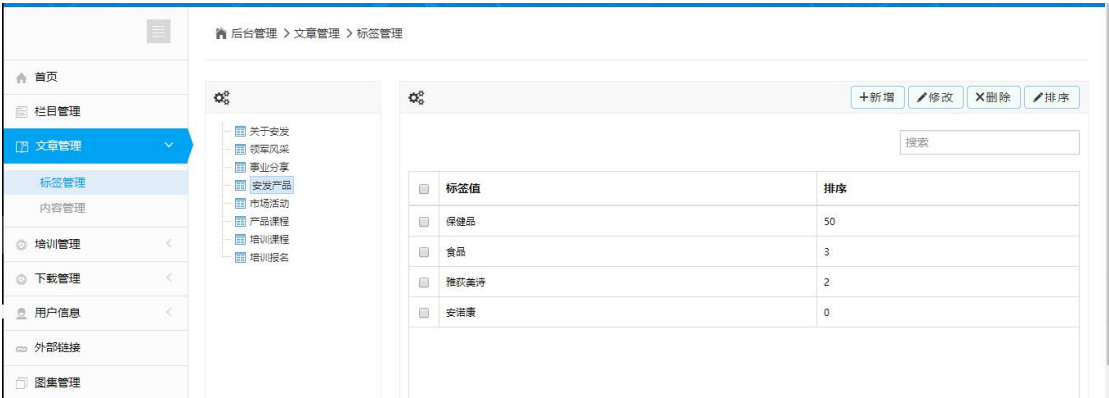


三. 文章管理

文章管理系统是本系统的核心模块，用户可自行设置前台展示的栏目，顺序内容。

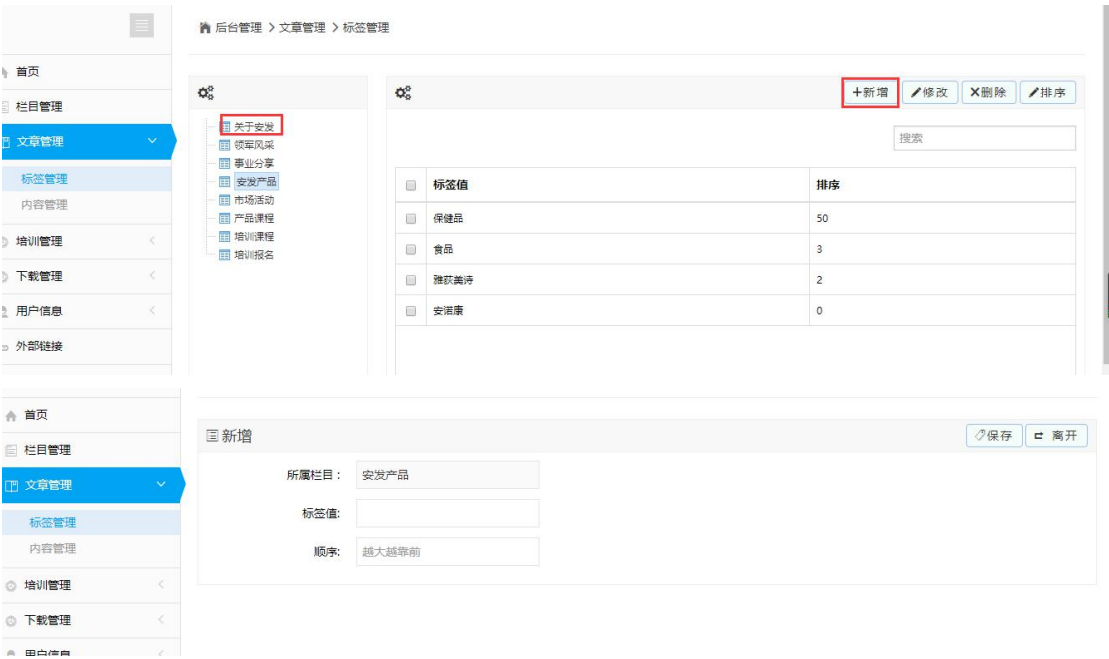
1. 标签管理

可以自定义不同文章类型的标签值



① 新增

选择要对应文章类型->新增



② 修改



修改

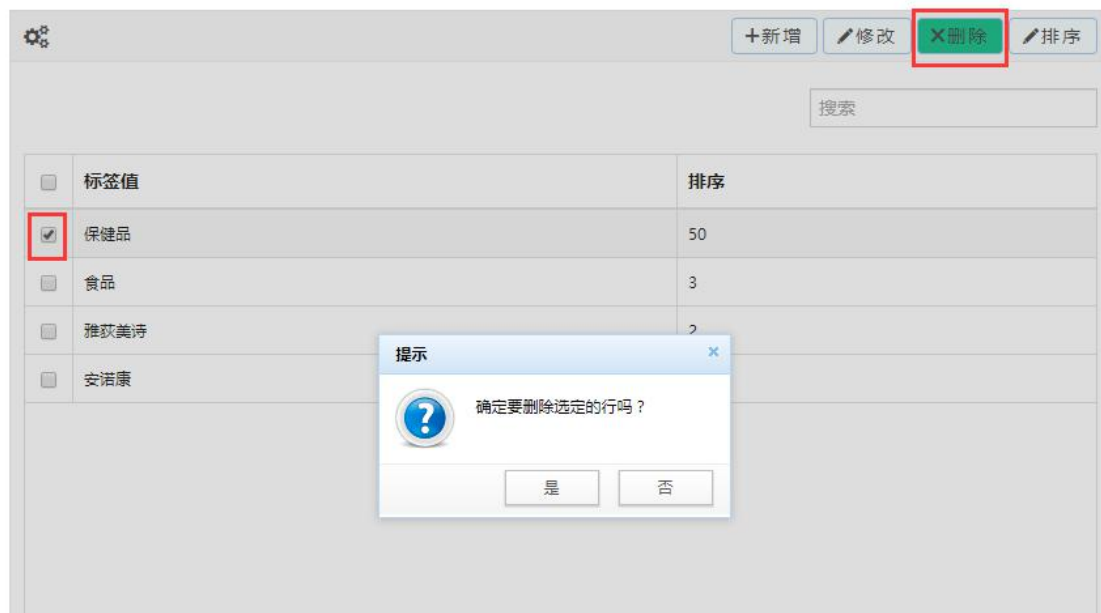
所属栏目: 安发产品

标签值: 保健品

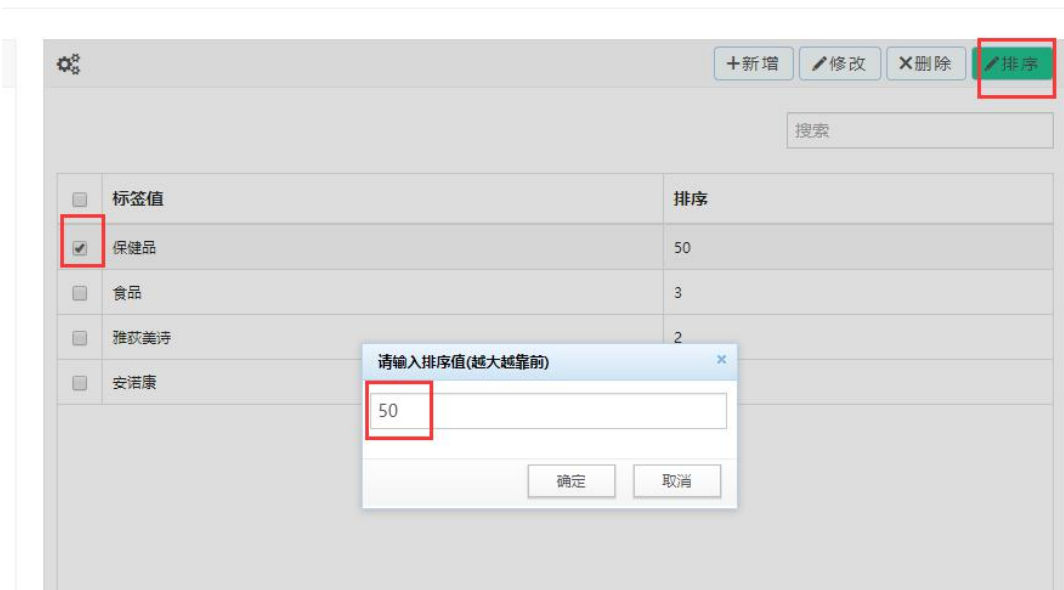
顺序: 50

保存 离开

③ 删除

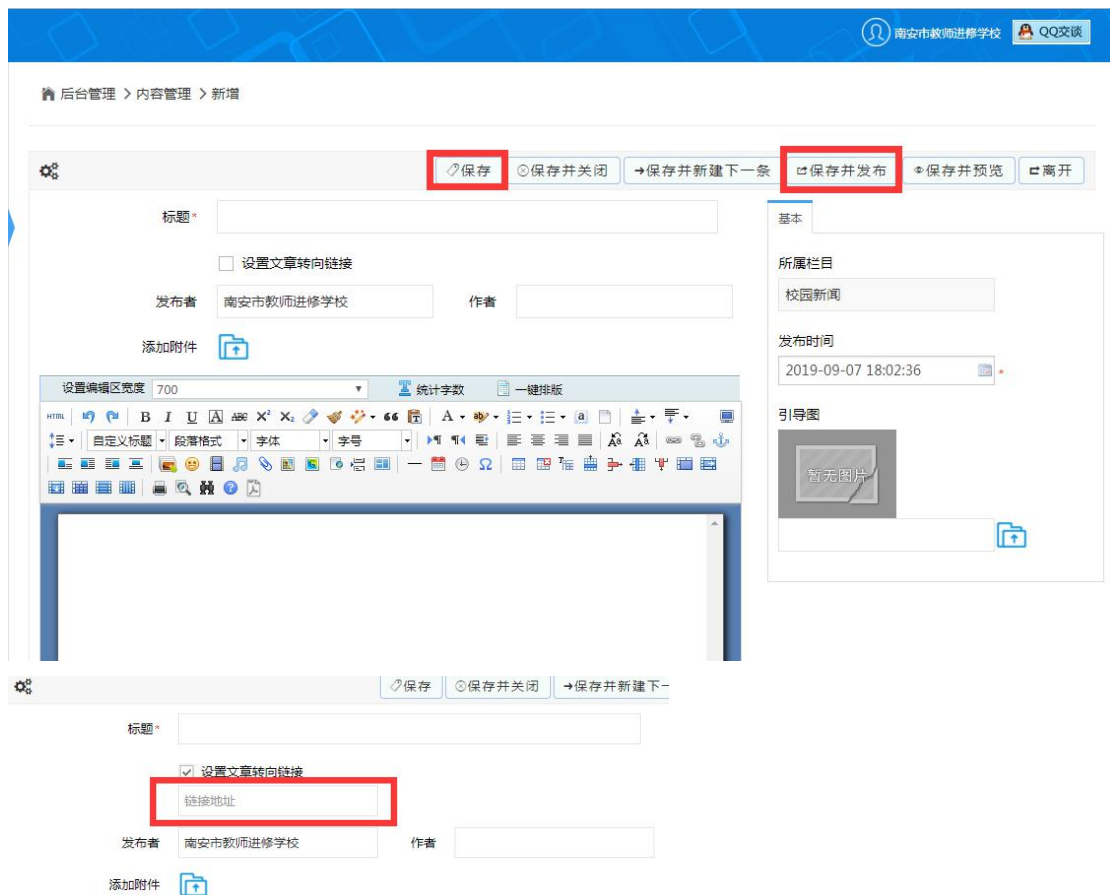


④ 排序



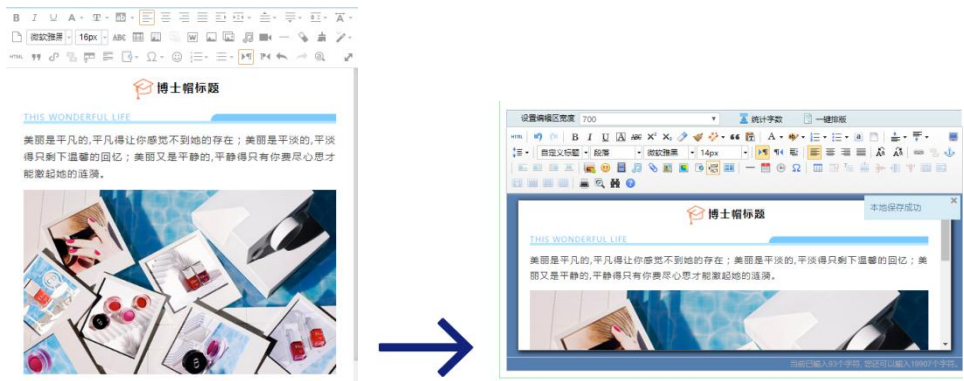
2. 内容管理

⑤ 新增



可进行正文内容编辑，也可以设置相应的文章跳转（地址请输入完整 url），设置后，点击该篇文章，直接跳转到对应的链接。富文本可添加附件、图片、视频等，该编辑器可兼容 135、

秀米等当前流行的排版编辑系统。可将内容直接从秀米等排版浏览器复制过来。正文部分也可添加视频方式，目前主流的视频方式是利用 iframe，嵌入方式，视频源利用腾讯视频等。



⑥ 编辑

点击具体文章，点击编辑，即可将编辑该篇文章。



编辑会将原数据库相应内容，展示出来。

⑦ 删除

点击具体文章，点击发布，即可将删除该篇文章。注：如需要该恢复被删除文章，可联系开发人员。

⑧ 发布

点击具体文章，点击发布，即可将该篇文章发布到前台。前台即会显示。

⑨ 取消发布

点击具体文章，点击取消发布，即可将该篇文章取消。取消后，前台即不会显示。

	新增	编辑	国发布	X取消发布	国移动	复制	排序	导入文章	预览	删除
状态:	所有文档	关键词:		开始时间:		结束时间:		确定		
<input type="checkbox"/>	序号	标题	创建者	状态	发布时间	排序值	阅读量			
<input checked="" type="checkbox"/>	1	新学年 新挑战 期待新...	南安市教师进修学校	已发布	2019-09-03 16:01:10	0	643			
<input type="checkbox"/>	2	明确新理念,用好新教...	南安市教师进修学校	已发布	2019-09-02 15:28:38	0	563			
<input type="checkbox"/>	3	博观约取 执念前行——...	南安市教师进修学校	已发布	2019-09-01 15:05:15	0	975			
<input type="checkbox"/>	4	新力量 新征程 新期...	南安市教师进修学校	已发布	2019-08-30 14:59:31	0	897			
<input type="checkbox"/>	5	【脱贫攻坚 走访暖心】...	南安市教师进修学校	已发布	2019-08-28 14:55:19	0	248			
<input type="checkbox"/>	6	芳华砺前行 扬帆新起航...	南安市教师进修学校	已发布	2019-08-27 14:50:44	0	562			
<input type="checkbox"/>	7	扬帆启航 共话发展 一...	南安市教师进修学校	已发布	2019-08-27 12:00:38	0	972			
<input type="checkbox"/>	8	市教师进修学校选派教...	南安市教师进修学校	已发布	2019-08-27 11:55:16	0	254			
<input type="checkbox"/>	9	南安市举行2019年新教...	南安市教师进修学校	已发布	2019-08-23 11:44:47	0	557			
<input type="checkbox"/>	10	我市举行高考综合改革...	南安市教师进修学校	已发布	2019-08-23 11:28:38	0	972			

⑩ 移动

点击具体文章，点击移动，即可出现移动弹框，勾选具体的栏目，即可把该篇文章移动到勾选的栏目。

	新增	编辑	国发布	X取消发布	国移动	复制	排序	导入文章	预览	删除
状态:	所有文档	关键词:		开始时间:		结束时间:		确定		

<input type="checkbox"/>	序号	标题	创建者	状态	发布时间	排序值	阅读量
<input checked="" type="checkbox"/>	1	新学年 新挑战 期待新...	南安市教师进修学校	已发布	2019-09-03 16:01:10	0	643
<input type="checkbox"/>	2	明确新理念,用好新教...	南安市教师进修学校	已发布	2019-09-02 15:28:38	0	563
<input type="checkbox"/>	3	博观约取 执念前行——...	南安市教师进修学校	已发布	2019-09-01 15:05:15	0	975
<input type="checkbox"/>	4	新力量 新征程 新期...	南安市教师进修学校	已发布	2019-08-30 14:59:31	0	897
<input type="checkbox"/>	5	【脱贫攻坚 走访暖心】...	南安市教师进修学校	已发布	2019-08-28 14:55:19	0	248
<input type="checkbox"/>	6	芳华砺前行 扬帆新起航...	南安市教师进修学校	已发布	2019-08-27 14:50:44	0	562
<input type="checkbox"/>	7	扬帆启航 共话发展 一...	南安市教师进修学校	已发布	2019-08-27 12:00:38	0	972
<input type="checkbox"/>	8	市教师进修学校选派教...	南安市教师进修学校	已发布	2019-08-27 11:55:16	0	254
<input type="checkbox"/>	9	南安市举行2019年新教...	南安市教师进修学校	已发布	2019-08-23 11:44:47	0	557
<input type="checkbox"/>	10	我市举行高考综合改革...	南安市教师进修学校	已发布	2019-08-23 11:28:38	0	972

提示

文章管理

学校概况

教学研究

教师教育

党建专栏

名师工作室

论文交流

处室主页

学科网页

通知公告

课程改革

教工之家

三位一体教研团队

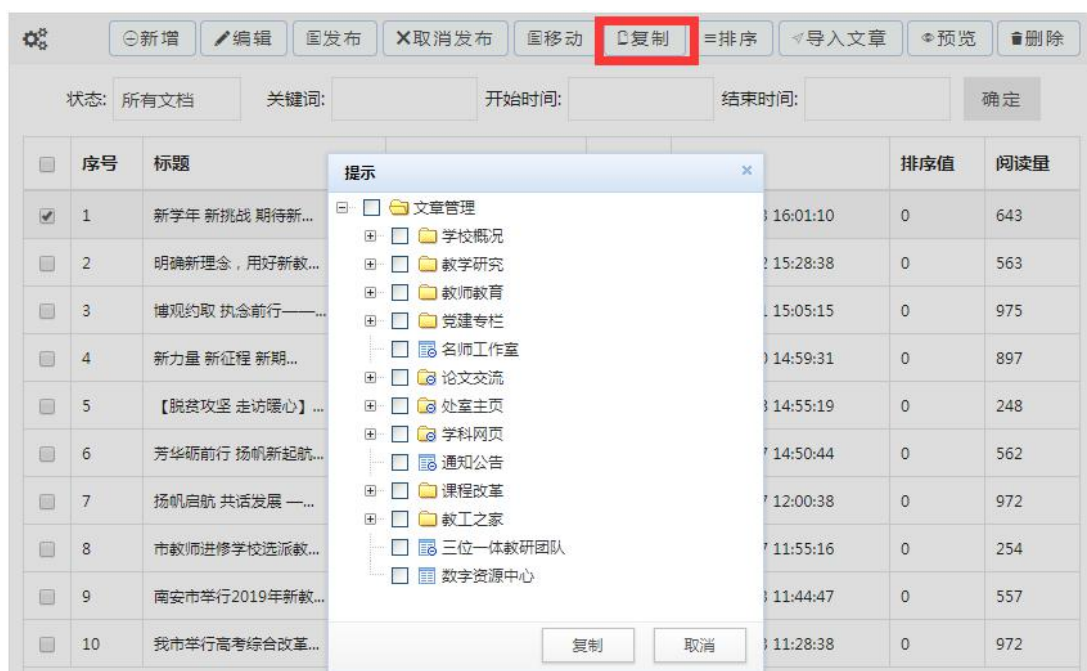
数字资源中心

移动

取消

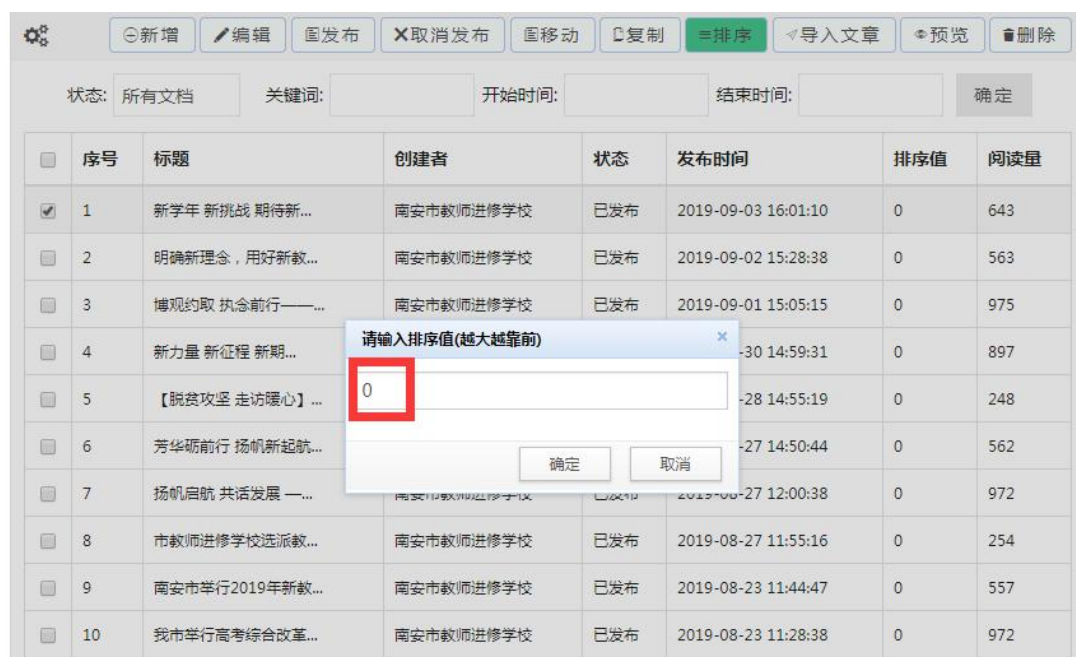
⑪ 复制

点击具体文章，点击复制，即可出现复制弹框，勾选具体的栏目，即可把该篇文章复制到勾选的栏目。



⑫ 排序

点击具体文章，点击排序，即可出现排序弹框，填写相应的数值，数值越大，排名越靠前。



⑬ 预览

点击具体文章，点击预览，即可打开前台对应的详情页。



⑭ 导入文章

该功能可直接将微信素材文章导入我司提供的平台，微信素材地址如下：

https://mp.weixin.qq.com/s/SHFgr4uBrHcvNo_L6Czz8Q



将微信素材地址填写到输入框，点击确认，即可自动将微信素材的图片、文字、样式放置网站。

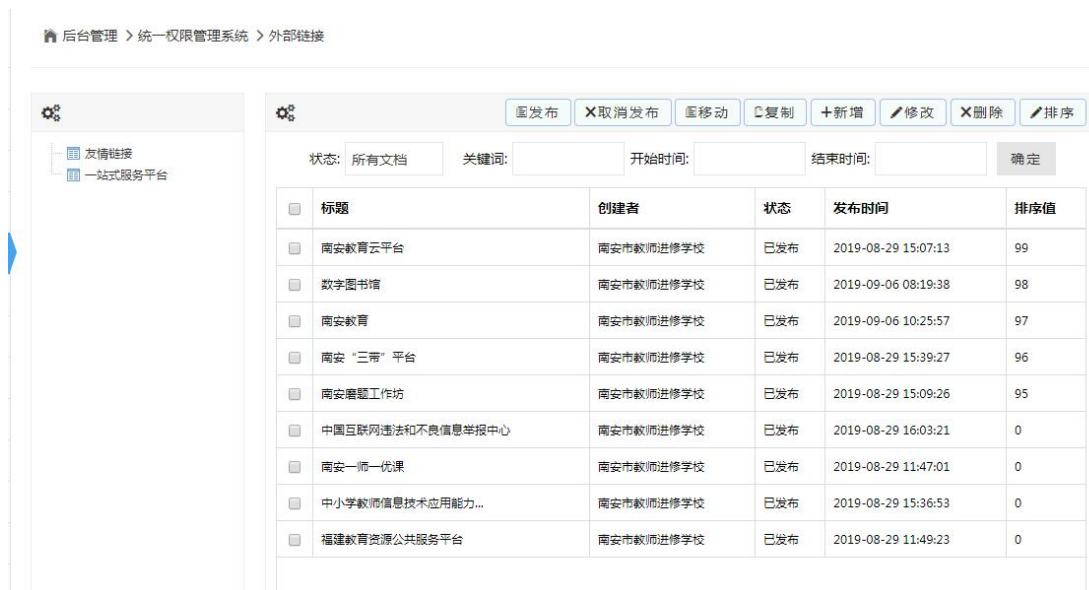
四. 项目外部链接

1. 分类管理

可设置不同的外链栏目。对应的类型主要在栏目管理进行设置，默认初始化设置友情链接栏目。

2. 内容管理

可进行链接新增、修改、删除等动作。



① 新增

可设置图标、链接、标题、顺序

新增

所属栏目: 友情链接

标题:

链接:

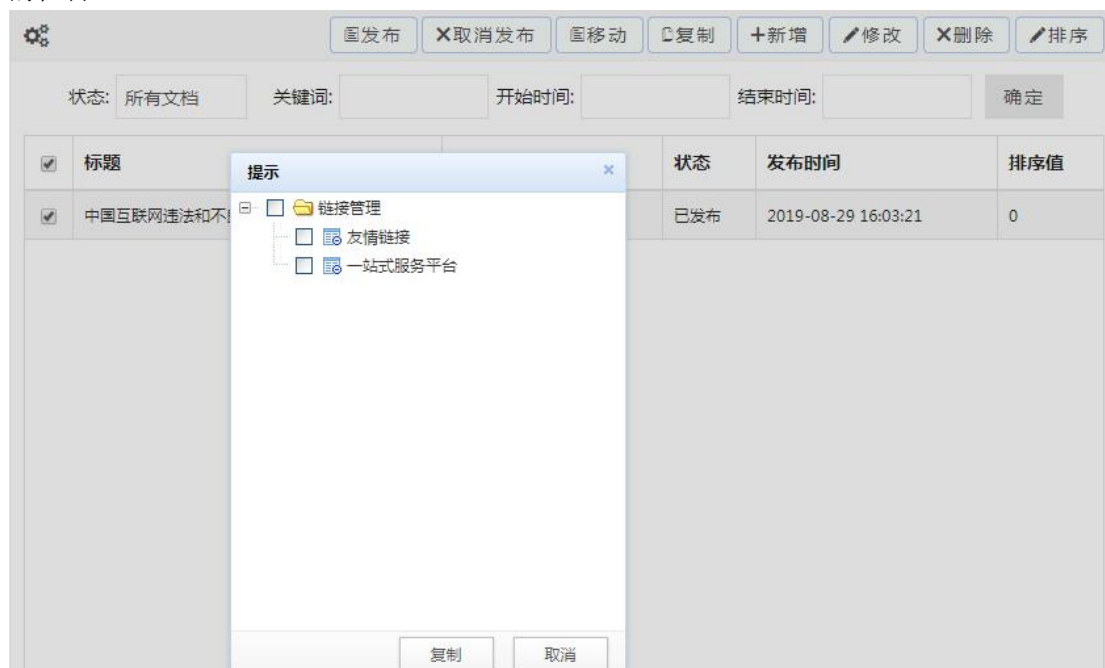
顺序: 越大越靠前

图片:

保存 离开 保存并发布

② 复制

点击具体链接，点击复制，即可出现复制弹框，勾选具体的栏目，即可把该链接复制到勾选的栏目。



③ 修改

点击具体链接，点击编辑，即可将编辑该篇链接。

国 修改

保存

离开

保存并发布

所属栏目：

一站式服务平台

标题：

南安教育云平台

链接：

https://na.czbanbantong.com/index.action

顺序：

99

图片：

 南安教育云平台




④ 删除

点击具体链接，点击发布，即可将删除该链接。

⑤ 排序

点击具体链接，点击排序，即可出现排序弹框，填写相应的数值，数值越大，排名越靠前。



国发布

取消发布

国移动

复制

+新增

修改

删除

排序

状态：

所有文档

关键词：

开始时间：

结束时间：

确定

<input type="checkbox"/>	标题	创建者	状态	发布时间	排序值
<input checked="" type="checkbox"/>	南安教育云平台	南安市教师进修学校	已发布	2019-08-29 15:07:13	99
<input type="checkbox"/>	数字图书馆	南安市教师进修学校	已发布	2019-09-06 08:19:38	98
<input type="checkbox"/>	南安教育	南安市教师进修学校	已发布	2019-09-06 10:25:57	97
<input type="checkbox"/>	南安“三带”平台			2019-08-29 15:39:27	96
<input type="checkbox"/>	南安磨题工作坊			2019-08-29 15:09:26	95
<input type="checkbox"/>	中国互联网违法和不良信息举报中心			2019-08-29 16:03:21	0
<input type="checkbox"/>	南安一师一优课	南安市教师进修学校	已发布	2019-08-29 11:47:01	0
<input type="checkbox"/>	中小学教师信息技术应用能力...	南安市教师进修学校	已发布	2019-08-29 15:36:53	0
<input type="checkbox"/>	福建教育资源公共服务平台	南安市教师进修学校	已发布	2019-08-29 11:49:23	0

请输入排序值(越大越靠前)

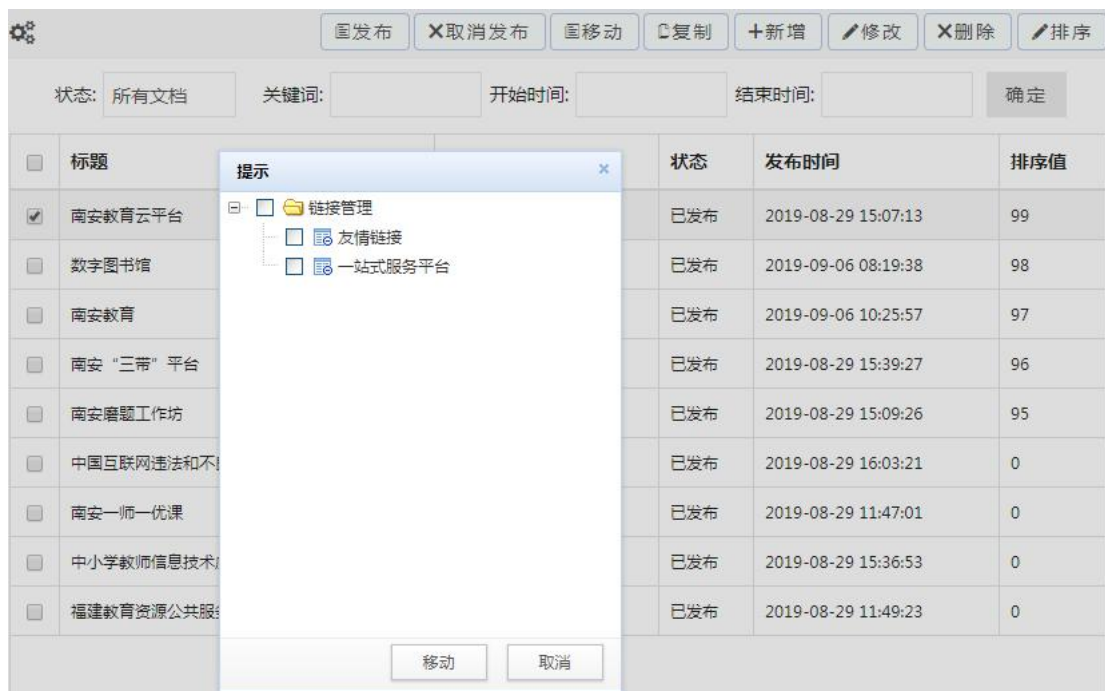
99

确定

取消

⑥ 移动

点击具体链接，点击移动，即可出现移动弹框，勾选具体的栏目，即可把该篇链接移动到勾选的栏目。



⑦ 发布

点击具体链接，点击发布，即可将该快捷方式发布到前台。前台即会显示。

⑧ 取消发布

点击具体链接，点击取消发布，即可将该篇链接取消。取消后，前台即不会显示。

五. 图集管理

1. 分类管理

可设置不同的图集栏目。对应的类型主要在栏目管理进行设置，默认初始化设置 **banner**。

2. 内容管理



每个项目都有固定顶部图集功能，即顶部 banner 图。

① 新增

可设置图片，标题，跳转链接，序号。顺序越大，排名越靠前。

新增

保存并发布

离开

广告标题:

广告链接:

广告图片:

暂无图片

顺序(越大越靠前):

② 修改

点击修改，可修改图片，标题，跳转链接，序号。

修改


保存

离开

广告标题:

广告链接:

广告图片



顺序(越大越靠前):

0

③ 删除

点击“x”即可删除图片

六. 自定义代码

1. 分类管理

可设置不同的自定义栏目。对应的类型主要在栏目管理进行设置，默认初始化设置的 **footer** 部分，即网站的底部。

2. 内容管理

① 新增

可填写标题，正文。

[illegible]

② 修改

点击修改，可修改已经发布的自定义代码部分

③ 删除

点击删除，可删除已经发布的自定义代码部分

七. 联系我们

1. 一键导航

设置相应的百度地图或高德地图导航，如当前导航系统每天标点的，可进行新增标点。

2. 联系方式

填写相应的联系方式。

联系方式

名称:

南安市教师进修学校

联系人:

佚名

电话:

0598-8248734

一键拨号号码

Email:

暂无

微信:

暂无

地址:

福建省南安市

修改

八. 线上互动

1. 留言板

该功能用于查看前台用户留言信息。

后台管理 > 线上互动 > 在线留言

在线留言

查看删除

搜索

	姓名	手机	邮箱	地址	留言信息	时间
	杨志伟	15280010002	18965950106@qq.com	1111	1123	2019-06-25 21:49:22

九. 个人服务

1. 个人信息

可修改真实姓名、邮箱信息。

个人信息

用户名:

admin

真实姓名:

南安市教师进修学校

邮箱:

1@189.cn

保存

2. 密码修改

可修改登入密码。

国 密码修改

密码:

请输入密码

重复密码:

请再次输入密码

更新

十. 用户与角色

该模块用于管理整个系统的用户、角色模块。

1. 用户管理

后台管理 > 用户与角色 > 用户管理

新增

编辑

删除

启用/禁用(审核权限)

重置密码

刷新

搜索

<input type="checkbox"/>	序号	用户名	昵称	审核权限	新建时间	登录次数	最后登录IP	最后登录时间
<input type="checkbox"/>	1	admin	南安市教师进修学校	<div>启用</div>	2017-09-23 11:08:36	756	120.37.109.172	2019-09-07 17:47:14
<input type="checkbox"/>	2	xxpdyshsh	小学品德与生活(社会)	<div>启用</div>	2019-09-03 22:16:00	3	27.153.54.192	2019-09-03 22:55:09
<input type="checkbox"/>	3	zxls	中学历史	<div>启用</div>	2019-09-03 22:16:00	2	27.153.54.192	2019-09-03 22:18:00
<input type="checkbox"/>	4	zxxms	中小学美术	<div>启用</div>	2019-09-03 22:16:00	2	27.153.54.192	2019-09-03 22:18:00
<input type="checkbox"/>	5	xyyw	小学语文	<div>启用</div>	2019-09-03 22:16:00	2	27.153.54.192	2019-09-03 22:18:00

① 新增

可用于新增用户，并设置相应的账号，权限，功能。

提示

基本信息

角色设置

栏目权限

用户名:

昵称:

手机:

邮箱:

密码:

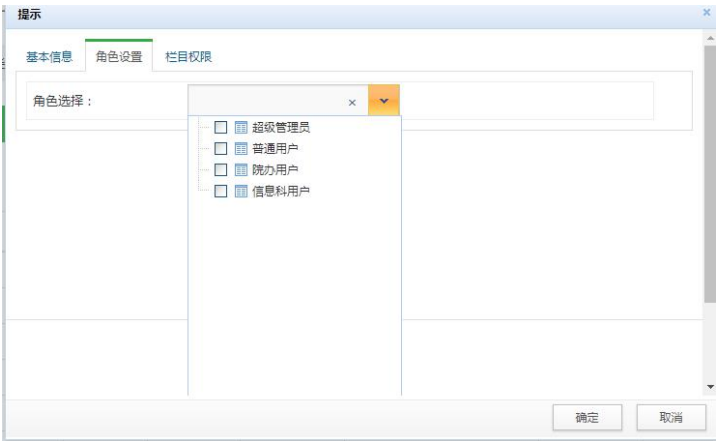
重复密码:

审核权限:

启用

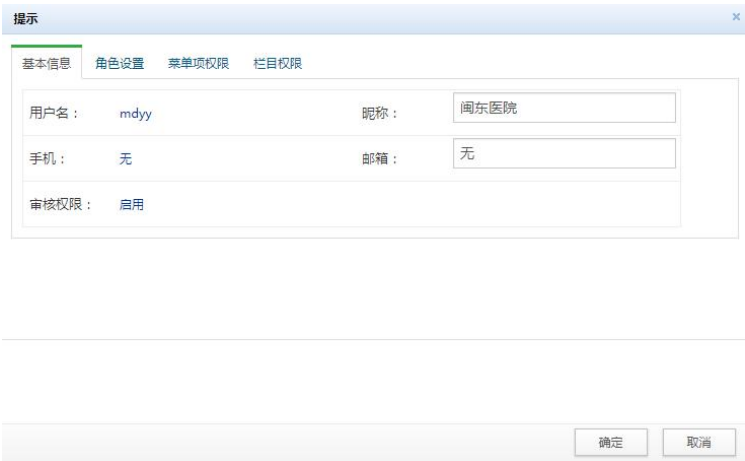
确定


取消



② 编辑

可修改相应的信息，角色，权限，栏目等。





③ 删除

可进行用户删除功能，删除后用户及无法登入。

④ 启用/禁用

可设置用户启用/禁用状态，如禁用状态，则无法登入。

⑤ 刷新

点击刷新按钮，可刷新右侧列表模块。

2. 角色管理

可设置多个角色，每个角色赋予不同权限。

<div> <div></div> <div>新增 编辑 删除 刷新</div> </div>				
<div>搜索</div>				
<input type="checkbox"/>	序号	角色名称	创建时间	备注
<input type="checkbox"/>	1	超级管理员	2017-01-01 15:01:54	超级管理员
<input type="checkbox"/>	2	发布人员	2019-09-03 22:15:37	

十一. 站点管理

1. 菜单项管理

该模块是整个系统功能模块集中管理处，该功能一般只赋予超级管理员或者开发人员。

<div> <div></div> </div>					
菜单名称	类型	执行URL	最终URL	图标	操作
▼ 统一权限管理系统	菜单			ion-briefcase	新增菜单
📄 首页	菜单	admin	admin	ion-home	新增菜单 修改菜单 删除菜单
▶ 栏目管理	菜单	admin/catalog/index		ion-ios-paper-outline	新增菜单 修改菜单 删除菜单
▶ 文章管理	菜单			ion-ios-bookmarks-outline	新增菜单 修改菜单 删除菜单
▶ 培训管理	菜单			ion-ios-cog-outline	新增菜单 修改菜单 删除菜单

2. 日志管理

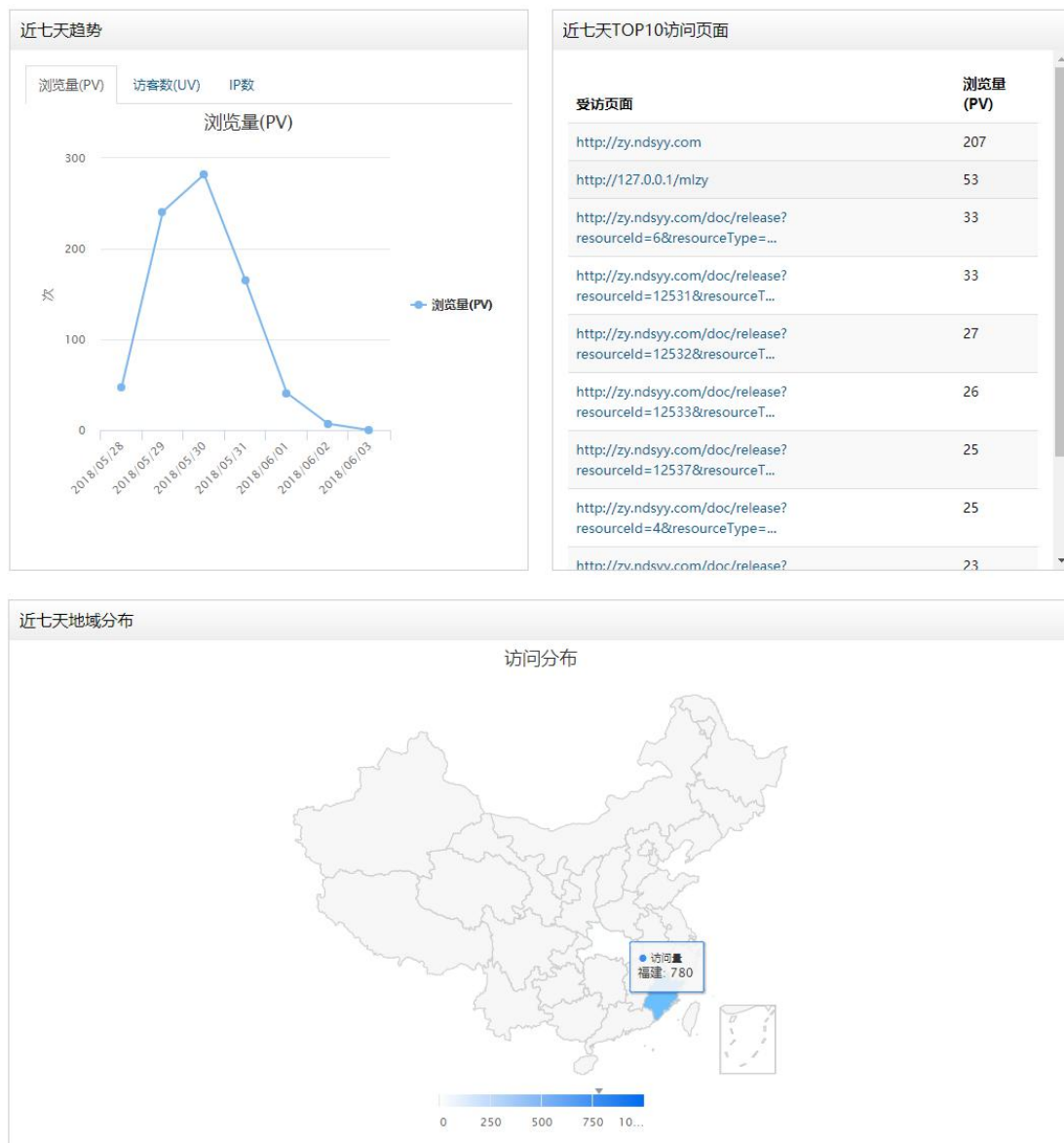
该模块用于记录后台所有操作步骤。

<div> <div></div> <div>刷新</div> </div>					
<div>搜索</div>					
<input type="checkbox"/>	序号	用户名	操作	ip	时间
<input type="checkbox"/>	1	admin	删除链接-中国互联网违法和不良信息举报中心	120.42.139.253	2019-09-07 20:44:27
<input type="checkbox"/>	2	admin	增加链接-中国互联网违法和不良信息举报中心	120.42.139.253	2019-09-07 20:44:21
<input type="checkbox"/>	3	admin	复制链接-中国互联网违法和不良信息举报中心...	120.42.139.253	2019-09-07 20:44:21
<input type="checkbox"/>	4	admin	更新文章-新学年 新挑战 期待新飞跃——我校...	120.42.139.253	2019-09-07 19:22:10
<input type="checkbox"/>	5	admin	取消文章发布-新学年 新挑战 期待新飞跃——...	120.42.139.253	2019-09-07 19:22:03

十二. 系统设置中心

1. 访问统计

本系统网站访问统计使用百度访问统计接口。可统计最近访问量，地区分布，热门访问内容等信息。满足用户站点统计功能。



2. 网站信息

用于设置网站基础信息。

网站信息

网站标题:

南安市教师进修学校

网站关键字:

南安市教师进修学校

网站描述:

南安市教师进修学校

更新